



ISCRIZIONE ALLA PIATTAFORMA CHAIROS

per le scuole dell'infanzia

Cliccare sul seguente link <https://www.chairos.it/login>



Con Chàiros puoi presentare idee e progetti in risposta a iniziative e bandi promossi da Fondazione CON IL SUD e Con i Bambini Impresa Sociale

Email *

Password *

Accedi

Clicca su REGISTRATI



Sei un nuovo utente? [Registrati](#) (non utilizzare indirizzi PEC) oppure [clicca qui](#) per scaricare la guida alla registrazione

Hai dimenticato la password? [Clicca qui per recuperarla](#)

► Recupero dati registrazione



REGISTRA UN NUOVO ACCOUNT

Registra un account

Informazioni generali

Ragione sociale organizzazione *

Codice Fiscale *

Partita IVA

Forma giuridica

Seleziona la forma giuridica ▼

Seleziona la tipologia *

Account

Email istituzionale (Non utilizzare indirizzi pec o e-mail personali) *

Conferma email *

Password *

Conferma password *

Rappresentante legale

Nome *

Cognome *

Seleziona la tipologia di documento *

Numero documento *

Data scadenza *

nessuno selezionato *

Consenso Privacy

Dopo aver preso visione della presente informativa sulla privacy ([Informativa Privacy](#)) l'interessato (ai sensi dell'art. 6 del Regolamento Privacy)


☐ presta il consenso ☐ nega il consenso

affinché riceva documentazione, da parte dei Contitolari, per essere aggiornato su novità, anticipazioni e aggiornamenti su bandi e altre loro iniziative istituzionali, tramite strumenti automatizzati (ad esempio, newsletter, e-mail, sms, mms, chiamate senza operatore, ecc.) o tradizionali.

[Registrati](#)

Nel campo **FORMA GIURIDICA**

1. **Scuola Dell'Infanzia STATALE** selezionare dal menu a tendina **ENTE PUBBLICO** e nel menu Seleziona la tipologia cliccare su **SCUOLA DELL'INFANZIA**



[Accedi](#)[Registrati](#)

Registra un account

Informazioni generali

Ragione sociale organizzazione*

Codice Fiscale*

Partita IVA

Forma giuridica

Ente pubblico▼

Seleziona la tipologia▼

Scuola dell'infanzia

Scuola primaria

Scuola secondaria di primo grado

Scuola secondaria di secondo grado

Unione di comuni

Università pubblica/Dipartimento universitario

Account

Email istituzionale (Non utilizzare indirizzi pec o e-mail personali)*

Conferma email*

👁

 Password*

👁

 Conferma password*

Rappresentante legale

Nome*

Cognome*

Seleziona la tipologia di documento*

Numero documento*

📅

 Data scadenza*

2. **Scuola dell'Infanzia Paritaria** scegliere nel primo menu a tendina rispetto a come sono organizzate e gestite (istituto religioso, associazione, cooperativa, impresa sociale)

Una volta inseriti tutti i dati richiesti e caricato il pdf del documento d'identità del legale rappresentante, prestare il consenso per la privacy e cliccare sul pulsante arancione **REGISTRATI** in basso a destra

Forma giuridica

Seleziona la forma giuridica

Seleziona la tipologia

Conferma password

Rappresentante legale

Nome

Cognome

Seleziona la tipologia di documento

Numero documento

Data scadenza

Scegli file nessuno selezionato

Consenso Privacy

Dopo aver preso visione della presente informativa sulla privacy ([Informativa Privacy](#)) l'interessato (ai sensi dell'art. 6 del Regolamento Privacy)

☐ presta il consenso ☐ nega il consenso

affinché riceva informazione, da parte dei Contitolari, per essere aggiornato su novità, anticipazioni e aggiornamenti su banche dati, iniziative istituzionali, tramite strumenti automatizzati (ad esempio, newsletter, e-mail, sms, mms, ecc.) o tradizionali.

Registrati

Controllare la mail che si è inserita in fase di registrazione e cliccare **Conferma Registrazione**

Registrazione account:



comunicazioni@chairos.it

04/02/2021 15:33

A



Gentile

ti ringraziamo per esserti registrato sulla piattaforma.

Le credenziali per accedere all'account sono le seguenti:

Mail

Password:

Per completare la procedura di registrazione, è necessario cliccare su **Conferma**

[registrazione](#)

oppure copiare e incollare nel tuo browser il seguente link:

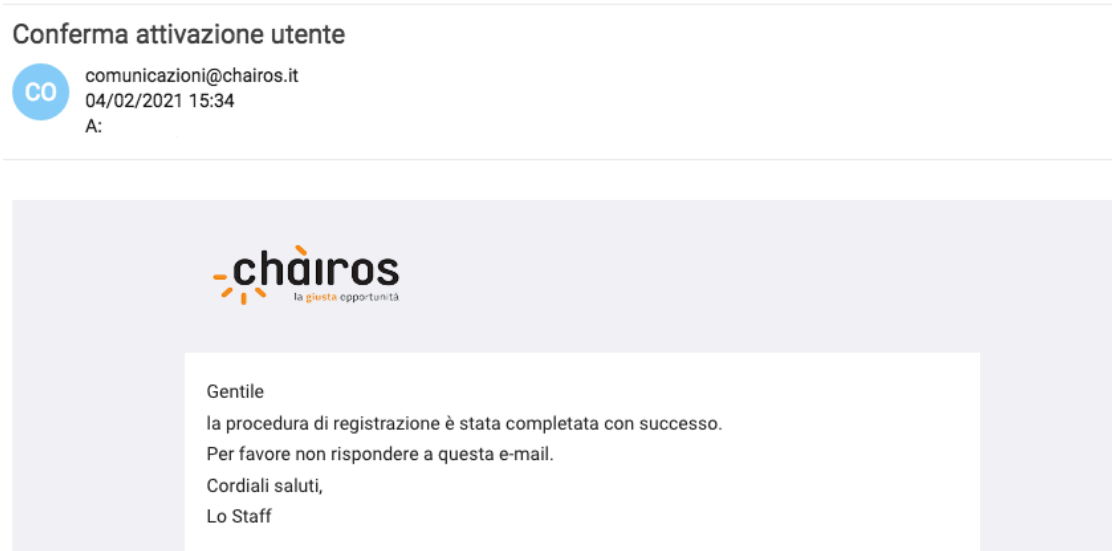
<https://www.chairos.it//registrazione/conferma-registrazione/ea3ee3d5-5ac5-4004-b2b4-9b80e3876e8e>

Per favore non rispondere a questa e-mail.

Cordiali saluti,

Lo Staff

Dopo aver confermato riceverete una seconda mail di ulteriore conferma da parte di Chairos



A questo punto ritornate alla homepage di Chairos cliccando di nuovo su questo link <https://www.chairos.it/login> e inserite i dati per accedere al vostro account

Email e password
Inserite in fase di
registrazione account



The image shows the Chairos login interface. At the top is the Chairos logo and tagline. Below it is a small text box stating: "Con Chairos puoi presentare idee e progetti in risposta a iniziative e bandi promossi da Fondazione CON IL SUD e Con i Bambini Impresa Sociale". The login form consists of two input fields: "Email" and "Password", both with asterisks indicating required fields. Below the fields is an orange button labeled "Accedi".

Questa è la schermata che vi si aprirà.

Cliccare sul Menu in alto a sinistra e cliccare nuovamente su LA MIA ANAGRAFICA

The screenshot shows the ChairOS web application interface. At the top, a dark navigation bar contains a logo on the left, a 'Menu' button with a hamburger icon, and user information on the right including a bell icon, the email 'presidente.vitagioiosa@gmail.com', and a 'Profilo' link. Below the navigation bar, the main content area is divided into two columns. The left column is titled 'Ultimi 3 progetti inseriti' and contains a light blue box with the text 'Nessun progetto inserito'. The right column is titled 'Informazioni utili' and contains two informational boxes. The first box, with a blue header and an information icon, lists instructions for inserting projects and instances. The second box, with an orange header, is titled 'Completa la tua anagrafica' and lists items that need to be completed. A dark sidebar menu is overlaid on the left side of the main content area. It features the 'chairOS' logo at the top, followed by links for 'Home', 'Area download', 'La mia anagrafica' (which is highlighted with a red box), 'Bandi' (with an information icon), 'Progetti' (with an information icon), and 'Link utili'. A red arrow points from the 'Menu' button in the top navigation bar to the sidebar menu. A yellow arrow points from the 'La mia anagrafica' link in the sidebar menu to the right.

Menu

presidente.vitagioiosa@gmail.com Profilo

Ultimi 3 progetti inseriti

Nessun progetto inserito

Informazioni utili

- Per inserire un nuovo progetto/idea progettuale cliccare su "Cerca bandi" all'interno della barra laterale dei Menù.
- Per inserire una nuova istanza è necessario prima compilare e confermare l'anagrafica cliccando su "Riepilogo dati". Si ricorda che i dati inseriti potranno essere modificati/aggiornati anche dopo la conferma

Completa la tua anagrafica

- Anagrafica non confermata
- L'attività principale svolta non è stata indicata.
- Nessun network associato all'anagrafica

chairOS

Home

Area download

La mia anagrafica

Bandi ⓘ

Cerca bandi

Altri strumenti erogativi

Aderisci a un partenariato

Progetti ⓘ

I miei progetti

Progetti in partenariato

▶ **Link utili**

Compilare tutte le voci richieste dal menu di destra

SCHEMA ANAGRAFICA

Scuola Materna

Codice fiscale:

Partita IVA:

Forma giuridica:

Tipologia giuridica:

Scheda anagrafica

Legale rappresentante

Sedi

Bilancio

Soci fondatori

Network

- Anagrafica non confermata
- L'attività principale svolta non è stata indicata.
- Nessun network associato all'anagrafica
- I soci non sono stati indicati
- Nessuna sede associata all'anagrafica
- Non sono stati indicati due anni di

Dati anagrafica

Recapito telefonico

Inserisci il recapito telefonico *

Anno costituzione

Inserisci l'anno di costituzione *

Anno avvio attività

Inserisci l'anno avvio attività *

Sito internet

Inserisci sito internet

Acronimo

Inserisci acronimo

P.E.C.

Inserisci indirizzo email P.E.C.

Carica nuovo documento ⓘ

Documento

Seleziona un documento

Scegli file

nessuno selezionato *

Inserisci una descrizione

Carica

Iscrizione ad un pubblico registro/albo/elenco/anagrafe

Seleziona

Macro voce attività

Seleziona una macro voce attività *

Attività principale svolta

Seleziona la principale attività svolta *

Descrizione sintetica delle principali attività svolte

Inserisci una descrizione sintetica *

Salva

I tuoi documenti

Documento	Descrizione	Azione
-----------	-------------	--------

LEGALE RAPPRESENTANTE

Troverete già scritto il NOME E COGNOME inserito in fase di Registrazione


Scuola Materna


Codice fiscale:


Partita IVA:


Forma giuridica:


Tipologia giuridica:


 Scheda anagrafica

 **Legale rappresentante**

 Sedi

 Bilancio

 Soci fondatori

 Network

Anagrafica non confermata

Dati legale rappresentante

TITOLO DEL LEGALE RAPPRESENTANTE

Altro titolo *

NOME

*

COGNOME

*

SESSO

☐ Uomo


☐ Donna

Dati anagrafici

CODICE FISCALE

Inserisci il codiceFiscale *

DATA DI NASCITA

 Inserisci la data di nascita *

COMUNE DI NASCITA

Inserisci un comune *

C.A.P. DEL COMUNE DI NASCITA

Inserisci il C.A.P. del comune di nascita *

Dati di residenza

COMUNE DI RESIDENZA

Inserisci un comune *

INDIRIZZO DI RESIDENZA

Inserisci l'indirizzo di residenza *

C.A.P. DEL COMUNE DI RESIDENZA

Inserisci il C.A.P. del comune di residenza *

N. CIVICO

Inserisci il numero civico di residenza *

LEGALE RAPPRESENTANTE

Troverete già caricato il Documento d'identità inserito in fase di Registrazione

Altri dati

Carica del legale rappresentante

In carica dal

Numero cellulare

Numero di telefono

Email

Salva

Carica nuovo documento ⓘ

Documento

Data di scadenza



Numero documento

Scegli file | nessuno selezionato

Inserisci una descrizione

Carica

I tuoi documenti

Documento	Data scadenza	Numero Documento	Azione
Carta d'identità			 

SEDI

Scuola Materna

Codice fiscale

Partita IVA:

Forma giuridica:

Tipologia giuridica



Scheda anagrafica



Legale rappresentante



Sedi



Bilancio



Soci fondatori



Network

Dati sede

E' la sede legale?



Comune ⓘ

Inserisci un comune



Indirizzo

Inserisci l'indirizzo



C.A.P.

Inserisci il C.A.P.

Numero di telefono

Inserisci il numero di telefono



Email

Inserisci l' Email



Num. dipendenti a tempo indeterminato

dipendenti a tempo indeterminato



Num. dipendenti a tempo determinato e collaboratori

dipendenti a tempo determinato e collaboratori



Num. volontari attivi

volontari attivi



Aggiungi

Elenco sedi

Non sono presenti sedi

BILANCIO

Si possono inserire tutti i valori 0

Scuola Materna

Codice fiscale:

Partita IVA:

Forma giuridica

Tipologia giuridica:



Scheda anagrafica



Legale rappresentante



Sedi



Bilancio



Soci fondatori



Network

Dati bilancio

► Come funziona?

Anno riferimento

Inserisci l'anno di riferimento



*

Attivo / Passivo

€

Inserisci il valore di attivo o passivo

Proventi

€

Inserisci i proventi

*

Debiti

€

Inserisci i debiti

Uscite

€

Inserisci le uscite

*

Patrimonio netto

€

Inserisci il patrimonio netto

Risultato netto d'esercizio

€

Inserisci il risultato netto d'esercizio

*

Note

Inserisci delle note (facoltative)

Salva

Lista bilanci

Non sono presenti bilanci

SOCI FONDATORI

Si può mettere 0 senza alcun problema

Scuola Materna

Codice fiscale:

Partita IVA:

Forma giuridica:

Tipologia giuridica



Scheda anagrafica



Legale rappresentante



Sedi



Bilancio



Soci fondatori



Network

Dati soci

Gestione soci

Tipo socio

Seleziona

Numero

0

+ Aggiungi

Carica nuovo documento ⓘ

Documento

Seleziona un documento

Scegli file nessuno selezionato *

Inserisci una descrizione

Carica

Elenco tipologie di soci

Non sono presenti tipologie di soci

I tuoi documenti

Documento	Descrizione	Azione
-----------	-------------	--------

NETWORK

Se non si appartiene a nessun Network aprire il menu a tendina e selezionare la prima voce

La mia anagrafica > Scuola Materna

1 →

2 → → **→ Riepilogo dati**

Scuola Materna

Codice fiscale:
Partita IVA:
Forma giuridica:
Tipologia giuridica:

Scheda anagrafica
Legale rappresentante
Sedi
Bilancio
Soci fondatori
Network

Dati network

Seleziona uno o più network da associare alla tua anagrafica

Seleziona il network

- 1. Nessun network di appartenenza**
- 0. Altro network di appartenenza
 - ACISJF - Associazione Cattolica Internazionale al Servizio della Giovane
 - ACLI - Associazioni Cristiane Lavoratori Italiani
 - ACRI - Associazione di Fondazioni e di Casse di Risparmio
 - ACSI - Associazione di Cultura, Sport e Tempo Libero

Non sono presenti network associati

Al termine cliccare sul pulsante arancione **REPILOGO DATI** in alto a destra

In questa pagina avrete il riepilogo di tutti i dati inseriti nella piattaforma.
Nel caso in cui mancasse qualcosa vi viene segnalato in automatico l'elenco in un rettangolo rosso (come da immagine)

La mia anagrafica > Scuola Materna > Riepilogo anagrafica



✓ Conferma

Attenzione



- L'attività principale svolta non è stata indicata.
- Nessun network associato all'anagrafica
- I soci non sono stati indicati
- Nessuna sede associata all'anagrafica
- Non sono stati indicati due anni di bilancio.
- Legale Rappresentante: codice fiscale mancante
- Legale Rappresentante: comune di residenza mancante
- Legale Rappresentante: C.A.P. di residenza mancante
- Legale Rappresentante: indirizzo di residenza mancante
- Legale Rappresentante: numero civico di residenza mancante
- Legale Rappresentante: comune di nascita mancante
- Legale Rappresentante: C.A.P. di nascita mancante
- Legale Rappresentante: data di nascita mancante

Scheda anagrafica

Denominazione	
Codice fiscale	
Partita IVA	
Forma Giuridica	
Tipologia giuridica	
Recapito telefonico	
Anno costituzione	
Anno avvio attività	

Legale rappresentante

Carica del legale rappresentante	
Titolo del legale rappresentante	
Nome	
Cognome	
Sesso	
Codice fiscale	
Data di nascita	
Comune di nascita	() -

Una volta controllati che i dati siano corretti cliccare sul pulsante CONFERMA